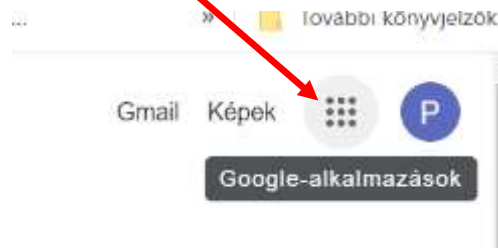
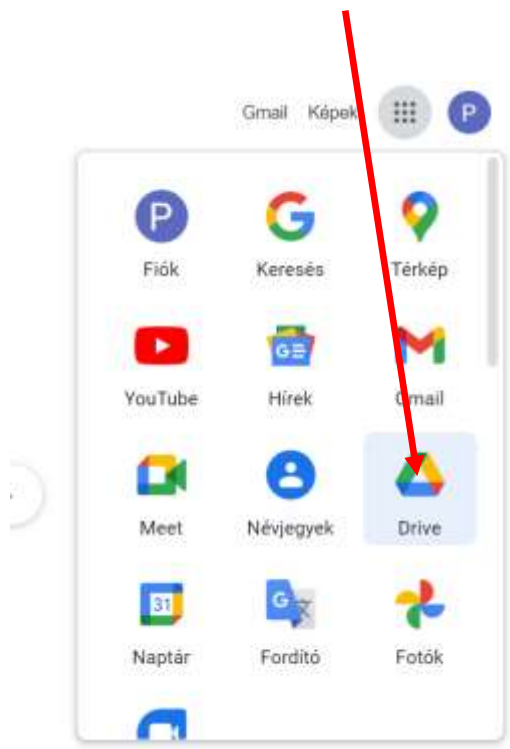


## Fájl megosztás a Google driver segítségével

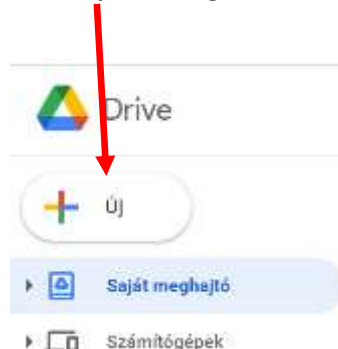
- 1- Készítsd el a dokumentumot.
- 2- Mentsd el sajátneved\_feladatneve néven. Pl. KissRamóna\_NépiHangszerek.ppt
- 3- Nyisd meg a google fiókot!
- 4- Válaszd a google alkalmazásokat!



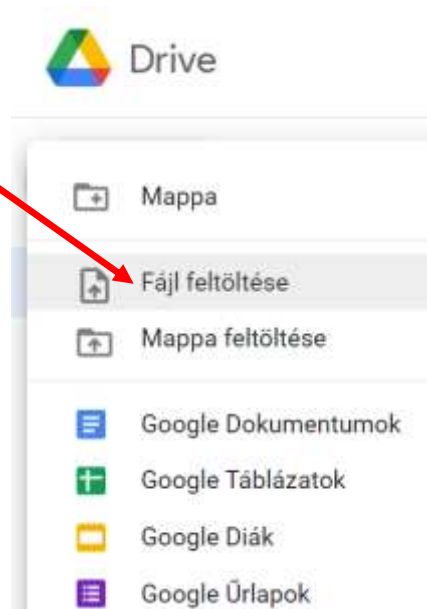
- 5- Válaszd a google Driver-t!



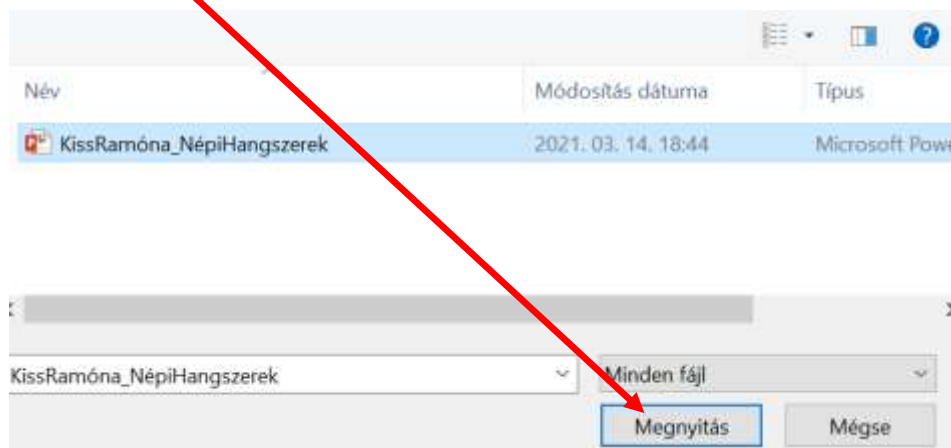
- 6- Kattints az új feliratú gombra!



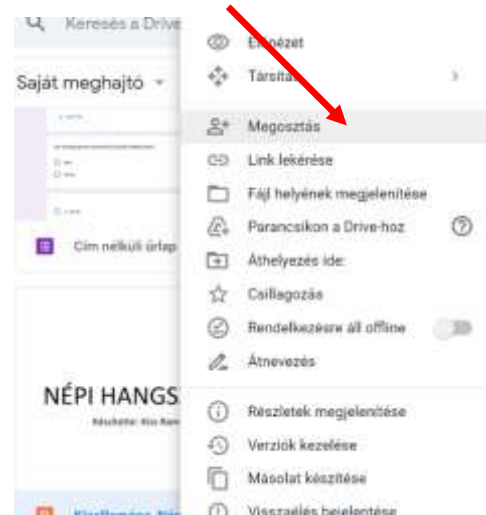
7- Válaszd a Fájl feltöltését!



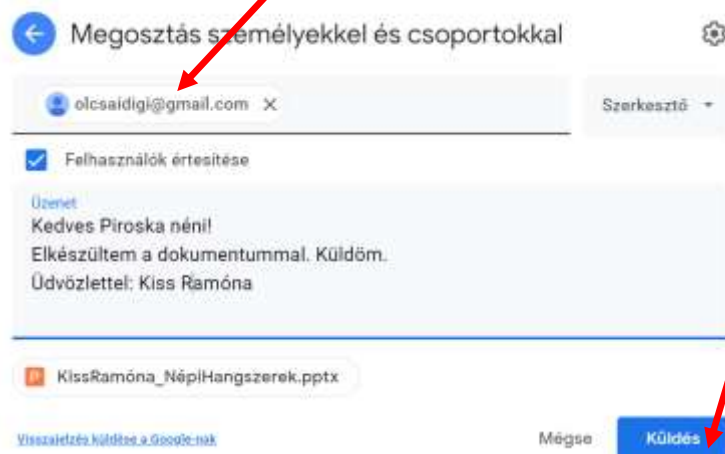
8- Tallózd ki az elkészített dokumentumot!



9- Kattints jobb egér gombbal a feltöltött dokumentumra és válaszd a megosztást!



10- Oszd meg a dokumentumot [olcsaidigi@gmail.com](mailto:olcsaidigi@gmail.com) email címmel! Majd kattints a küldés gombra!



Kész! Ezzel megosztottad a dokumentumodat.

Köszönöm munkádat!

Piroska néni